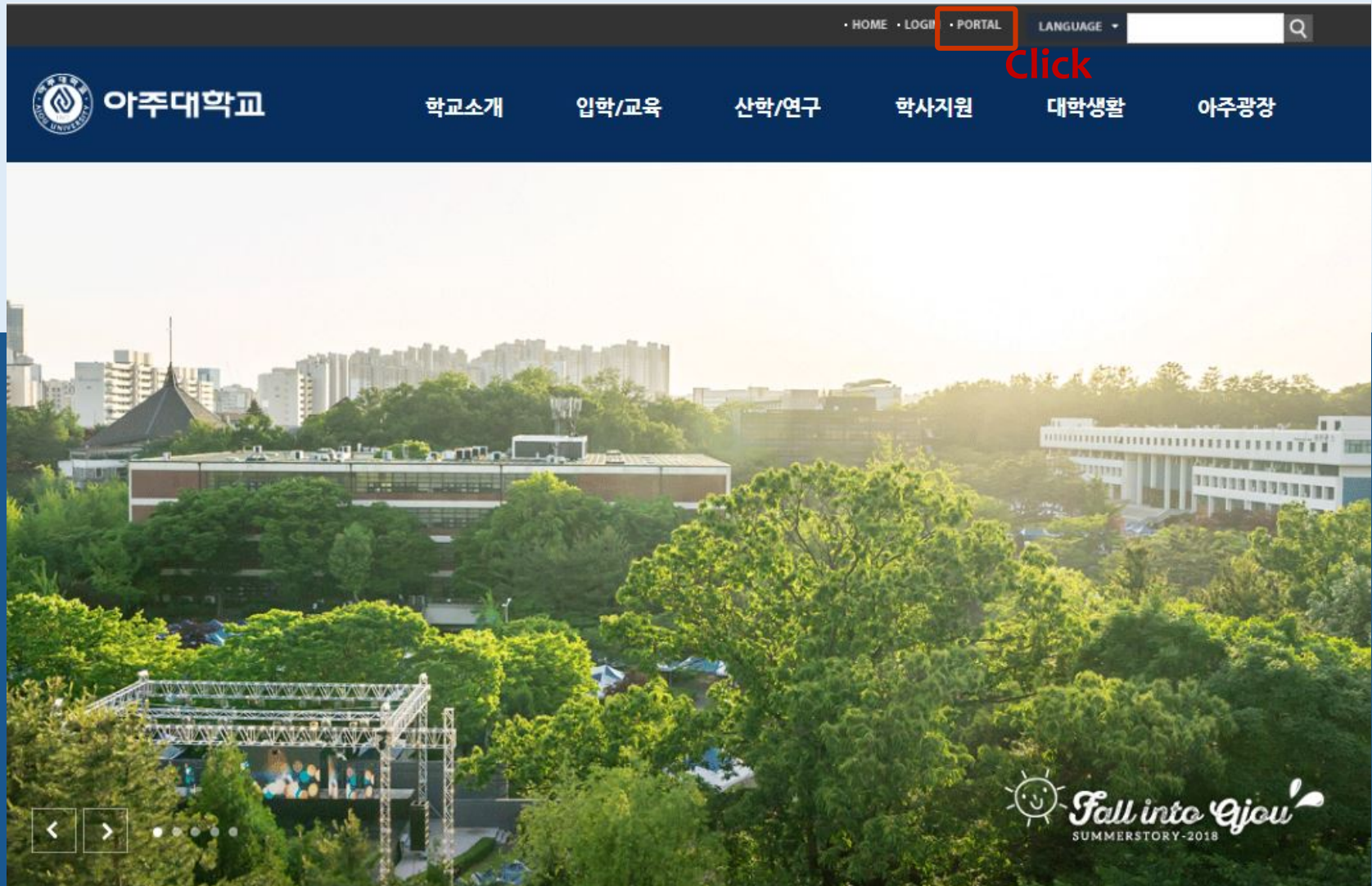


# *How to use Ajou Portal*

# How to use Ajou Portal

*How to create Ajou ID & PW*

How to get to Ajou Portal ([www.ajou.ac.kr](http://www.ajou.ac.kr)) ➡ Click 'Portal'



# How to use Ajou Portal

## How to create Ajou ID & PW

Once in Portal ➡ Click '로그인하세요' which means 'Login'

Click

로그인하세요



아주대학교

주요사이트

구 포탈시스템

공지사항

공지사항 Ajou News 세미나/포럼 교내소식

- 한상기업 청년채용 인턴쉽 7기 모집... 2018.08.29
- [공학교육혁신센터] 2018 2차 공학... 2018.08.29
- [다산학부대학] 2018-2학기 English... 2018.08.29
- 산업이슈특강-잡플래닛 제공 2018.08.29
- ★ 8월 5주 추천채용 ★ 2018.08.29
- 2018년 국제회의·행사 참가단 유엔... 2018.08.29
- [공학교육혁신센터] 2018 AJOU 캡... 2018.08.28
- ★장애학생도우미 2차 선발자 면접... 2018.08.28

더보기

산학협력단

공지사항 범부처R&D 기타기관R&D

- [한국연구재단]2018년도 한,EU R&I... 2018.08.29
- RND카드 카드청구내역 작성시기 시... 2018.08.28
- [한국연구재단]2018년 한국과학상,... 2018.08.22
- 라트비아대학 고체물리학 연구소 요... 2018.08.16


더보기

교내전화번호

이름



융합학문을  
선도하는  
세계수준의 대학



Ajou News



교수님 감사합니다..정년  
퇴임 교원에 감사패  
올 1학기를 끝으로 정년퇴  
임하는 교원들에게 감사로



2학기 파란학기제 OT.. 박  
형주 총장 장학금 배척  
개강을 앞두고 2학기 파란  
학기제 참가자들을 위한

오늘의식단 2018.08.29(수)

학생식당

기숙사식당

교직원식당

종합관식당

학사일정

3월 4월 5월 6월 7월 8월 9월

- 2학기 최종 복학신청기한 07.28 (토) ~ 08.02 (목)
- 2학기 수강신청(재학생,복학... 08.06 (월) ~ 08.10 (금)
- 광복절 08.15 (수) ~ 08.15 (수)
- 2017학년도 후기 학위수여일 08.22 (수) ~ 08.22 (수)
- 2학기 등록 08.24 (금) ~ 08.30 (목)

주요서비스



웹진



증명서발급



PC119 원격지원



구매입찰



개인정보 제3자 제  
공 알림



오시는길

주요기관



홈페이지



입시홈페이지




발전기금

# How to use Ajou Portal

## How to create Ajou ID & PW

Once you get in to the log in page ➡ Click '통합 ID 신청'



The image shows a screenshot of the Ajou University portal login page. On the left, there is a large yellow circular logo with a blue silhouette of a person on a horse, holding a torch, with the word 'LEADERSHIP' in blue. Below the logo, the text reads '융합학문을 선도하는 세계수준의 대학' and '아주비전 2023'. At the bottom left, it says '개인정보처리방침'. On the right, the title '아주대학교 통합인증' is displayed. Below it are two input fields: '사용자 ID를 입력해주세요.' and '비밀번호를 입력해주세요.'. A blue '로그인' button is positioned below these fields. A red box highlights the '통합 ID 신청' link, which is followed by '사용자 ID 찾기' and '비밀번호 찾기'. A large red 'Click' text is placed below the red box. At the bottom right, the copyright notice '© 2018 Ajou Univ.' is visible.

아주대학교 통합인증

사용자 ID를 입력해주세요.

비밀번호를 입력해주세요.

로그인

통합 ID 신청 | 사용자 ID 찾기 | 비밀번호 찾기

Click

융합학문을 선도하는  
세계수준의 대학  
아주비전 2023

개인정보처리방침

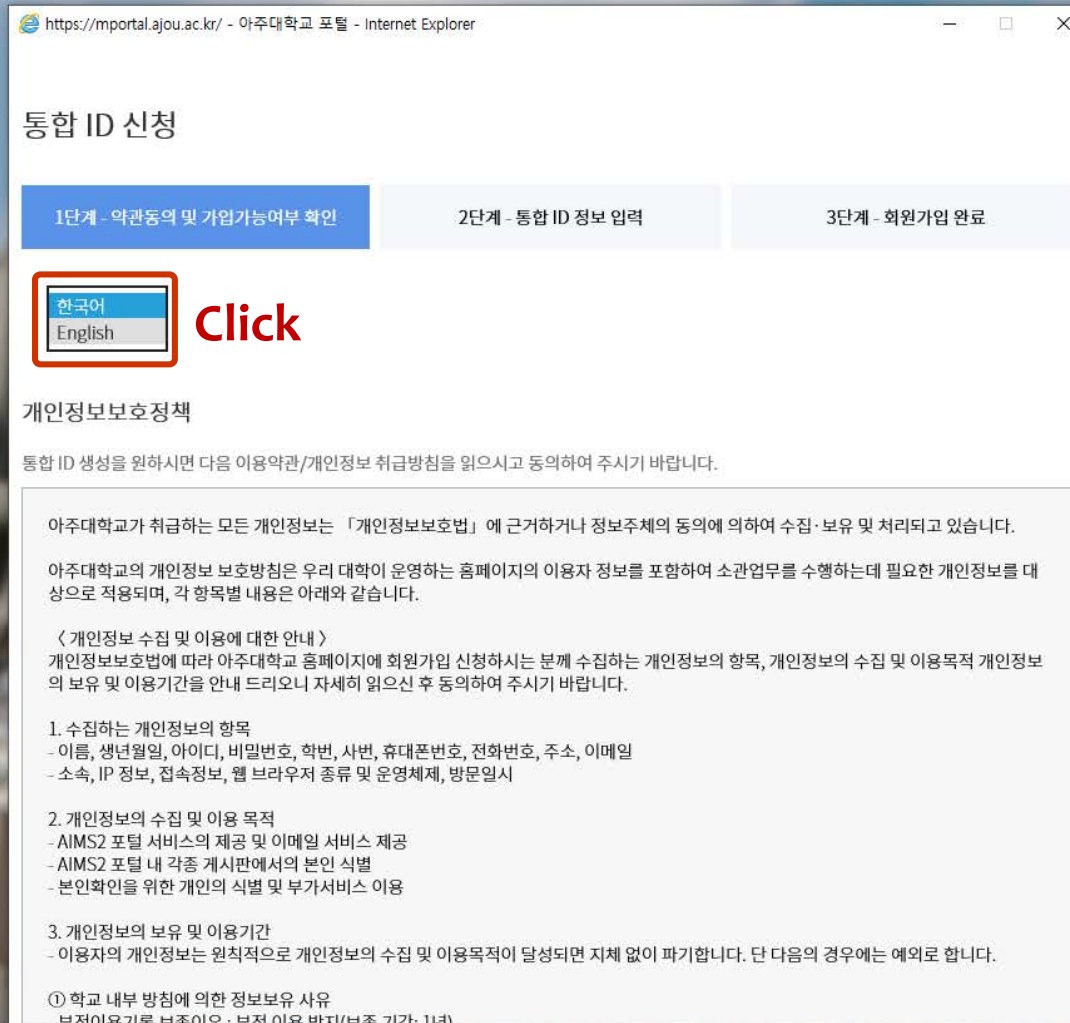
© 2018 Ajou Univ.



# How to use Ajou Portal

## How to create Ajou ID & PW

Once you get in to the log in page ➡ Switch to 'English'



https://mportal.ajou.ac.kr/ - 아주대학교 포털 - Internet Explorer

### 통합 ID 신청

1단계 - 약관동의 및 가입가능여부 확인      2단계 - 통합 ID 정보 입력      3단계 - 회원가입 완료

**한국어**      **Click**      English

#### 개인정보보호정책

통합 ID 생성을 원하시면 다음 이용약관/개인정보 취급방침을 읽으시고 동의하여 주시기 바랍니다.

아주대학교가 취급하는 모든 개인정보는 「개인정보보호법」에 근거하거나 정보주체의 동의에 의하여 수집·보유 및 처리되고 있습니다.

아주대학교의 개인정보 보호방침은 우리 대학이 운영하는 홈페이지의 이용자 정보를 포함하여 소관업무를 수행하는데 필요한 개인정보를 대상으로 적용되며, 각 항목별 내용은 아래와 같습니다.

〈 개인정보 수집 및 이용에 대한 안내 〉

개인정보보호법에 따라 아주대학교 홈페이지에 회원가입 신청하시는 분께 수집하는 개인정보의 항목, 개인정보의 수집 및 이용목적 개인정보의 보유 및 이용기간을 안내 드리오니 자세히 읽으신 후 동의하여 주시기 바랍니다.

1. 수집하는 개인정보의 항목
  - 이름, 생년월일, 아이디, 비밀번호, 학번, 사번, 휴대폰번호, 전화번호, 주소, 이메일
  - 소속, IP 정보, 접속정보, 웹 브라우저 종류 및 운영체제, 방문일시
2. 개인정보의 수집 및 이용 목적
  - AIMS2 포털 서비스의 제공 및 이메일 서비스 제공
  - AIMS2 포털 내 각종 게시판에서의 본인 식별
  - 본인확인을 위한 개인의 식별 및 부가서비스 이용
3. 개인정보의 보유 및 이용기간
  - 이용자의 개인정보는 원칙적으로 개인정보의 수집 및 이용목적이 달성되면 지체 없이 파기합니다. 단 다음의 경우에는 예외로 합니다.

① 학교 내부 방침에 의한 정보보유 사유

- 부정이용기록 보존이유 · 부정 이용 방지(보존 기간: 1년)

# How to use Ajou Portal

## How to create Ajou ID & PW

Read over the Privacy policy statement  Click 'I agree'

https://mportal.ajou.ac.kr/ - 아주대학교 포털 - Internet Explorer

- Such information may be shared with and provided to other departments if necessary.

Ajou University tries its utmost to maintain security of its website at all times. However, invasion of privacy may happen. Please do not include overly personal or sensitive information.

To ensure security and smooth service, Ajou University is running a variety of programs designed to monitor the network traffic and detect an attempt to illegally alter personal information.

When accessing another website using links included on Ajou University's websites, privacy policy of the newly accessed website shall apply. Please make sure to check privacy policy of the website you are visiting.

It is forbidden to acquire from the websites operated by the University personal information that identifies the individual such as an email address.

Those that gained access to or acquired personal information of others through deceptive or illegal methods may face penalties as stipulated by the Personal Information Protection Law

**Click** ☒ I agree.

Name	<input type="text"/>
Student number / Faculty number	<input type="text"/>
Date of birth (YYMMDD)	<input type="text"/> 6 digits before resident registration or foreign registration number (YYMMDD)

※ New students are eligible for membership after student number is granted.

Next step

# How to use Ajou Portal

## How to create Ajou ID & PW

- ① Exact name written on the student ID card  
(All in Capital Letters, include comma and spacing)
- ② Ajou Student ID Number



website shall apply. Please make sure to check privacy policy of the website you are visiting.

It is forbidden to acquire from the websites operated by the University personal information that identifies the individual such as an email address.

Those that gained access to or acquired personal information of others through deceptive or illegal methods may face penalties as stipulated by the Personal Information Protection Law

☒ I agree.

Name

Student number /  
Faculty number

Date of birth (YYMMDD)

6 digits before resident registration or foreign registration number (YYMMDD)

※ New students are eligible for membership after student number is granted.

Next step

# How to use Ajou Portal

## How to create Ajou ID & PW

**YY-MM-DD**

- If your date of birth is 1995 / August / 30

=> 950830

website shall apply. Please make sure to check privacy policy of the website you are visiting.

It is forbidden to acquire from the websites operated by the University personal information that identifies the individual such as an email address.

Those that gained access to or acquired personal information of others through deceptive or illegal methods may face penalties as stipulated by the Personal Information Protection Law

☒ I agree.

Name	<input type="text"/>
Student number / Faculty number	<input type="text"/>
Date of birth (YYMMDD)	<input type="text"/> 6 digits before resident registration or foreign registration number (YYMMDD)

※ New students are eligible for membership after student number is granted.

Button for 'Next Step'



# How to use Ajou Portal

## How to create Ajou ID & PW

Check every 'I agree' boxes

https://mportal.ajou.ac.kr/ - 아주대학교 포털 - Internet Explorer

Title	[대학발전본부] 개인정보 제공 동의서		
Content of agreement	아주대학교 대학발전본부는 아주대 발전기금 및 홍보, 동문회 등 유관기관의 활동과 관련하여 개인정보 제공을 필요로 하여, 이를 위해 "개인정보보호법" 등 규정 등에 따라 아래의 개인정보를 제3자에게 제공하는 것에 동의 받고자 합니다. 1. 제공받는 자 - 아주대학교 총동문회 및 각급 동문회, 각종 동문모임, 교내 행정부서 2. 제공받는 자의 연락처 - 총동문회 031-219-2243-4, 학교 031-219-2114		
Required	선택	Agreement	<input checked="" type="radio"/> I agree. <input type="radio"/> I do not agree.

Title	[대학발전본부] 개인정보 수집 및 이용 동의서		
Content of agreement	2. 수집 및 이용하는 개인정보의 항목 - 성명, 생년월일, 입학년도, 졸업년도, 전공, 휴대전화번호, 이메일, 직장명, 직위, 직장주소, 자택주소, 자택전화번호 등 3. 개인정보의 보유 및 이용기간 - 준영구 4. 동의 거부에 따른 불이익 - 상기 동의에 거부할 수 있으며, 거부시 본교 재학생 및 졸업생으로서		
Required	선택	Agreement	<input checked="" type="radio"/> I agree. <input type="radio"/> I do not agree.

https://mportal.ajou.ac.kr/ - 아주대학교 포털 - Internet Explorer

Title	[종합지원센터] 개인정보 수집, 이용 및 제공 동의서		
Content of agreement	1. 개인정보 수집 목적 - 신입생 학생증 발급 2. 수집 및 이용하는 개인정보의 항목 - 성명, 사진, 생년월일, 연락처, 학과, 학번 3. 개인정보의 보유 및 이용기간 - 수료 및 졸업 시까지 4. 동의 거부에 따른 불이익 - 상기 동의에 거부할 수 있으며, 거부시 본교 재학생 및 졸업생으로서		
Required	선택	Agreement	<input checked="" type="radio"/> I agree. <input type="radio"/> I do not agree.

Title	[종합지원센터] 제3자 제공에 대한 별도 동의		
Content of agreement	아주대학교 종합지원센터는 개인정보보호법 등 관련 법상의 개인정보보호 규정을 준수하며 구성원의 개인정보 보호에 최선을 다하고 있습니다. 이에 개인정보보호법에 근거하여 다음과 같이 다기능 카드 발급을 위하여 제3자 제공에 대한 별도 동의를 받고자 합니다. 1. 이용목적 - 다기능(은행 업무) 부여 - 고객사와의 업무 협조 2. 제공하는 항목 - 서명, 생년월일, 학과, 학번		
Required	선택	Agreement	<input checked="" type="radio"/> I agree. <input type="radio"/> I do not agree.

# How to use Ajou Portal

## How to create Ajou ID & PW

The screenshot shows a web form for creating an Ajou ID and password. A modal window in the center displays a success message. The background form includes sections for personal information, agreement, and a final submission button.

**Modal Window:**

- Header: 알림 (Notice)
- Message: Successfully submitted.
- Button: 확인 (Confirm)

**Background Form:**

- Section 1: [종합지원센터] 제공의 개인정보 처리방침에 동의합니다 (I agree to the Ajou University Comprehensive Support Center's personal information processing policy).
- Section 2: 3. 제공받는 자 (Person receiving the service)
  - 성명, 생년월일 (Name, Date of birth)
  - KB국민은행 (KB Kookmin Bank)
  - 주식회사유비쿼터스 (Ubiquitous Company)
- Section 3: 4. 정보보유 및 (Information retention and...)
  - 수수료 및 졸업 (Fee and graduation)
- Section 4: 5. 동의 거부해 따르 부이이 (If you do not agree to follow...)
- Section 5: 선택 (Select)
- Section 6: Agreement
  - ☒ I agree.
  - ☐ I do not agree.
- Section 7: Submit button

Click 'Submit'

# How to use Ajou Portal

## How to create Ajou ID & PW

https://mportal.ajou.ac.kr/ - 아주대학교 포털 - Internet Explorer

### Application for Integrated ID

Step 1 - Agreement and Membership Status Check    **Step 2 - User Information**    Step 3 - Completion

The application ID is also used as email ID (@ajou.ac.kr).  
Items marked with \* are mandatory input surrender, and if not, you can apply without input.

*Integrated ID (identity)	<input type="text"/> @ajou.ac.kr (학생(학부))
	<input checked="" type="radio"/> (Default incoming email) <input type="button" value="Identify duplicate identities"/>
*Name	<input type="text"/>
*Password	<input type="password"/>
*Confirm password	<input type="password"/>
Student number / *Faculty number	<input type="text"/>
Campus or *Department	본교/소프트웨어학과/

**Password:**  
At least 10 letters  
combined with  
numbers

**Check duplicate ID**

# How to use Ajou Portal

## How to create Ajou ID & PW

https://mportal.ajou.ac.kr/ - 아주대학교 포털 - Internet Explorer

*Integrated ID (identity)	<input type="text"/> @ajou.ac.kr (학생(학부))
	<input checked="" type="radio"/> (Default incoming email) <input type="button" value="Identify duplicate identities"/>
*Name	ZOU, WENQI
*Password	<input type="password"/>
*Confirm password	<input type="password"/>
Student number / *Faculty number	202032016
Campus or *Department	본교/소프트웨어학과/
*Email2	<input type="text"/> <input type="radio"/> (Default incoming email)
*Phone (home)	<input type="text"/>
*Mobile	<input type="text"/>
*Zip code	<input type="text"/> - <input type="text"/> <input type="button" value="Search"/>
*Address	<input type="text"/>
*Detailed address	<input type="text"/>

You can also type your telephone number of home country

Your dormitory address



# How to use Ajou Portal

## How to create Ajou ID & PW

https://mportal.ajou.ac.kr/ - 아주대학교 포털 - Internet Explorer

Parental information entered by the student is collected and used for education-related purposes as follows. When not entered, some functions such as application for refund of tuition fees, grading inquiries are restricted.  
\* Collection ground: Article 15 of Personal Information Protection Act, Article 23-3 of Basic Education Act  
\* Input: Guardian's name, guardian's address, guardian's phone number, guardian's cell phone number, guardian's email  
\* Purpose of use :  
- Academic events related to entrance ceremony, graduation ceremony, etc. - Other educational matters such as sending report cards, refunding tuition fees, etc.  
\* Information Retention and Use Period: Semi-permanent  
+ \* If you do not enter your guardian information, you will not be able to see your public records.

Guardian's Name	Ajou OIA
Guardian Zip Code	Zip Code <input type="text"/> Search <input type="button"/>
Guardian Address	경기도 수원시 영통구 월드컵로 206 (원천동, 아주대학교)
Detailed address	Office of International Affairs
Guardian Phone Number	031-262-2923
Guardian Mobile Number	031-262-2172
Guardian Email	incoming@ajou.ac.kr

우편번호 통합검색 ① : put '16499'

주소  
16499

② Click

우편번호	주소
16499	경기도 수원시 영통구 월드컵로 164 (원천동, 아주대학병원)
16499	경기도 수원시 영통구 월드컵로 206 (원천동, 아주대학교)
16499	경기도 수원시 영통구 월드컵로 214 (원천동, 산성교회)
16499	경기도 수원시 영통구 월드컵로 214-1 (원천동, 배학유치원)

③ Click


④ Click

Click 'Next Step'

# How to use Ajou Portal

*How to create Ajou ID & PW*

How to get to Ajou Portal ([www.ajou.ac.kr](http://www.ajou.ac.kr))  Click 'Portal'



# How to use Ajou Portal

## How to create Ajou ID & PW

Once in Portal ➡ Click '로그인하세요' which means 'Login'

Click

로그인하세요



아주대학교

주요사이트

구 포탈시스템

공지사항

공지사항 Ajou News 세미나/포럼 교내소식

- 한상기업 청년채용 인턴쉽 7기 모집... 2018.08.29
- [공학교육혁신센터] 2018 2차 공학... 2018.08.29
- [다산학부대학] 2018-2학기 English... 2018.08.29
- 산업이슈특강-잡플래닛 제공 2018.08.29
- ★ 8월 5주 추천채용 ★ 2018.08.29
- 2018년 국제회의·행사 참가단 유엔... 2018.08.29
- [공학교육혁신센터] 2018 AJOU 캡... 2018.08.28
- ★장애학생도우미 2차 선발자 면접... 2018.08.28

더보기

산학협력단

공지사항 범부처R&D 기타기관R&D

- [한국연구재단]2018년도 한,EU R&I... 2018.08.29
- RND카드 카드청구내역 작성시기 시... 2018.08.28
- [한국연구재단]2018년 한국과학상,... 2018.08.22
- 라트비아대학 고체물리학 연구소 요... 2018.08.16


더보기

교내전화번호

이름



융합학문을  
선도하는  
세계수준의 대학



Ajou News



교수님 감사합니다..정년  
퇴임 교원에 감사패  
올 1학기를 끝으로 정년퇴  
임하는 교원들에게 감사로



2학기 파란학기제 OT.. 박  
형주 총장 장학금 배척  
개강을 앞두고 2학기 파란  
학기제 참가자들을 위한

오늘의식단 2018.08.29(수)

학생식당

기숙사식당

교직원식당

종합관식당

학사일정

3월 4월 5월 6월 7월 8월 9월

- 2학기 최종 복학신청기한 07.28 (토) ~ 08.02 (목)
- 2학기 수강신청(재학생,복학... 08.06 (월) ~ 08.10 (금)
- 광복절 08.15 (수) ~ 08.15 (수)
- 2017학년도 후기 학위수여일 08.22 (수) ~ 08.22 (수)
- 2학기 등록 08.24 (금) ~ 08.30 (목)

주요서비스



웹진



증명서발급



PC119 원격지원



구매입찰



개인정보 제3자 제  
공 알림



오시는길

주요기관



홈페이지



입시홈페이지




발전기금



# How to use Ajou Portal

Log in with your ID and PW



The image shows the Ajou University portal login page. On the left, there is a yellow circular logo with a blue silhouette of a person on a horse, with the word 'LEADERSHIP' in blue and Korean text below it. Below the logo, the text '융합학문을 선도하는 세계수준의 대학' and '아주비전 2023' is displayed. At the bottom left, it says '개인정보처리방침'. On the right, the title '아주대학교 통합인증' is at the top. Below it are two input fields: '사용자 ID를 입력해주세요.' and '비밀번호를 입력해주세요.'. A red arrow points from the first input field to a red box on the right. Below the input fields is a blue button labeled '로그인'. At the bottom of the right section, there are links: '통합 ID 신청 | 사용자 ID 찾기 | 비밀번호 찾기'. At the bottom right, it says '© 2018 Ajou Univ.'.

아주대학교 통합인증

사용자 ID를 입력해주세요.

비밀번호를 입력해주세요.

로그인

통합 ID 신청 | 사용자 ID 찾기 | 비밀번호 찾기

© 2018 Ajou Univ.


- Ajou ID
- Password




# How to use Ajou Portal

Log in with your ID and PW

Scroll down to the bottom of the page and change the language

 **아주대학교**

AIMS2 전자결재 아주Gmail 아주Bb 전자출석부 통계정보 커뮤니티 주요사이트

직원정보  **아주대학교**

마지막 접속일자: 2019.01.24

## Personal Information

• 전자결재 결재 대기 상태의 문서가 없습니다.

• 아주뉴스

메일함

신분변경 사진변경 내정보

전자결재 결재문서함 (0건)

조회된 리스트가 없습니다.

내 캘린더 - 01.24 (목)

2019. 01

00:00 - 00:00

[단기파견] 북경어인 대 귀국

### 공지사항

공지사항 Ajou News 세미나/포럼 교내소식

• [취업] 1:1 개별 첨삭지도 전야식 신청순 2019.01.24

• [LINC+] 2019-1학기 현장실습 학생... 2019.01.24

• [취업] 2018 동계 대기업 직무적성검... 2019.01.24

• [당일제공지] 수원시와 함께하는 청... 2019.01.24

• [한국정책재단] 2019년 1학기 국가장... 2019.01.24

• [취업] 한국수자원공사 현직동문멘토링 2019.01.24

• [학부] 2019-1학기 휴학, 복학 신청 안... 2019.01.24

• [학부] 2019-1 예비(책가방식) 수강선... 2019.01.24

### 학사일정

9월 10월 11월 12월 1월 2월

• 1학기 1차 복학신청 기간 12.26 (수) ~ 01.16 (수)

• 복학생 전공신청 12.26 (수) ~ 01.02 (수)

• 신청 01.01 (화) ~ 01.01 (화)

• 동계계절수업 등록 01.02 (수) ~ 01.03 (목)

• 동계계절수업 01.07 (월) ~ 01.25 (금)

### 경조사

전제 경사 조사 기타

• [부고] 창업지원단 신장철 부단장 방... 2019.01.23

• [부고] 임학석 정영수 팀장 부친상 2019.01.22

• [부고] 다산학부대학 이현석 교수 부... 2019.01.19

• [부고] 건축학과 제해성 명예교수 부... 2019.01.18

### 교내전화번호

이름

아주대 대표전화 031) 219-2114

신학협력단 031) 219-1754

발전기금 031) 219-1646-9

### 아주광장

학교에 바란다 자유게시판

• 원천과 423호 라디오에이더 2019.01.21

### Ajou News

아주대-유은식, <수면개선...> 기술이전 협...  
수면장애를 개선시킬 우리 학교 법학전문대학원  
학교의 고유 기술이 제약

로스쿨 백윤기 교수, 행정...  
협의조정위 위원장 위촉

오늘의식단 < 2019.01.24(목) >

학생식당

기숙사식당

교직원식당

종합관식당

### LINC+사업단

공지사항 현장실습공지

• 기업지원 [정보] 2019년 중소벤처... 2019-01-14

• 공지사항 취업-창업 이공임 프로젝트... 2019-01-10

• 학생지원 [LINC+]2018 LINC+사업... 2018-12-20

• 공지사항 [LINC+]2018 LINC+사업... 2018-12-20

### 산학커뮤니티

창업 인스트럭터 양성 과정(Train th... 2018.12.07

• [LINC+]제3회 지속가능도시포럼 개... 2018.12.04

• 수원형 스마트시티 정책포럼 2018.10.23

• [LINC+]수원시지속가능도시재단과... 2018.09.10

### 분실물/습득물

• 1/15 A.P.C. 지갑 2019.01.15

• 1/10 모자 2019.01.11

• 1/3 삼성 블루투스이어폰 케이스(하... 2019.01.04

• 12/27 핸드폰 2018.12.27

### 주요서비스

아주대복지물 증명서발급 영함신청

ICT FAQ SERI-AJOU 식당이용현황

### 주요기관

홈페이지 입시홈페이지 발전기금

중영도서관 신학협력단 대학일자리센터

Copyright(C) 2017 AJOU UNIV. All Rights Reserved.  
개인정보처리방침 | 도움말

Click 'English'

한국어

# How to use Ajou Portal

Log in with your ID and PW

Click 'Ajou Bb' to check your registered courses and other information

The screenshot shows the Ajou University Portal homepage. At the top, there is a dark blue header with the university logo and name '아주대학교' (Ajou University). Below the header, there is a navigation bar with links to 'Academic Affairs Info.', 'Ajou Gmail', 'Ajou Bb', and 'Main Sites'. The 'Ajou Bb' link is highlighted with a red box, and an arrow points to it with the text 'Click 'Ajou Bb''.

The main content area is divided into several sections:

- Student Info:** Last Accessd Date 2018.08.28
- Class Time:** 오늘 수업이 없습니다
- Notice:** 2018년 2학기 외국인 신입생 오리엔테이션...
- Consultation:** Consultation application does not e...
- Mailbox:** My Photo, My Info.
- Class Schedule:** Mon., Tue., Wed., Thu., Fri., Sat. No Data Found.
- Calendar - 08.29 (수):** 2018.08. Calendar view showing dates 29 to 31.
- Academic Calendar:** 3Mon., 4Mon., 5Mon., 6Mon., 7Mon., 8Mon., 9Mon. 07.28 (토) ~ 08.02 (목), 08.06 (월) ~ 08.10 (금), 08.15 (수) ~ 08.15 (수), 08.22 (수) ~ 08.22 (수), 08.24 (금) ~ 08.30 (목).
- Consultation Status:** 2018년 08월. Area, Form, Dept./Grade, Name, Reservati... No Data Found.
- Search contacts:** Name, Q.
- Main Contact:** 031) 219-2114
- Industry-Academi...** 031) 219-1754
- Development Fund:** 031) 219 - 1646 ~ 9
- Central Library:** 031) 219 - 2126
- AJOU SCHOLAR:** Book Search, Q.

The 'Notice' section lists several items:

- 대학일자리센터 활용 우수사례 공모 2018.08.29
- 2018년 2학기 외국인 신입생 오리엔... 2018.08.29
- [국가근로] 2018학년도 2학기 국가교... 2018.08.29
- 신학생회관 방화서터 보수공사 안내 2018.08.29
- [다산학부대학] 2018-2학기 다산학... 2018.08.29
- (당일 공지) 중앙/법학도서관 홈페이지... 2018.08.29
- [이공계 채용대비] 온라인콘텐츠 무... 2018.08.29
- 화공실협동 104호 공사일정안내 2018.08.29

The 'Personalized Notice' section lists several items:

- 예비 스포츠 마케터들을 위한 NALDA... 2015.03.20
- 스포츠레저학과 2015학년도 신입생... 2015.03.19
- 대한장애인체육회 2015년도 신입직... 2015.03.18
- <수원 항공전> 행사 진행 스텝 모집 2014.09.24

# How to use Ajou Portal

Log in with your ID and PW

Click 'Ajou Bb' to check your registered courses and other information

The screenshot displays the Ajou University Bb portal interface. At the top, the Ajou University logo and name are visible. Navigation links include '마이페이지' (My Page), '코스' (Courses), '커뮤니티' (Community), and 'Bb SUPPORT'. The main content area is divided into three columns:

- 나의 코스 (My Courses):** A list of registered courses, including ARE101\_ 동아시아입문(2020-1), ARE102\_ 유럽입문(2022-1), ARE461\_ Business English(2009-1), Blackboard Learn 소개하기 (학습자용), CHUM102\_ 스토리텔링이란 무엇인가(X221-1), INT201\_ 국제통상입문(2015-1), INT203\_ 동남아시아 입문(2004-1), INT442\_ 국제통상세미나(2007-1), INT451\_ 국제학부 인턴십 1(2003-1), PE102\_ 수영(X478-1), PSY481\_ 광고심리학(K070-1), SCI114\_ 에너지와 사회(X244-1), SLEZ3910\_ 레크리에이션론(K076-1), SLEZ491\_ 현대사회의 축제와 이벤트(K083-1), and SOC114\_ 현대인의 정신건강(X438-1).
- 필독 (Must Read):** A list of 11 items, including '학기 설정 방법' (Semester Setting Method), '코스메뉴가 안보인다면?' (What if the course menu is not visible?), 'SMS 발송 메뉴 안내' (SMS Sending Menu Guide), '조교등록 방법' (TA Registration Method), '청강생 등록시 주의사항' (Precautions for Guest Student Registration), '모바일 앱(교수) - Blackboard Instructor' (Mobile App for Professors - Blackboard Instructor), '강의노트 등록 방법 - 업적평가 반영' (Lecture Note Registration Method - Reflection on Achievement Evaluation), '과제제출시 주의사항 - 제출한 과제는 수정,삭제 불가능' (Precautions for Assignment Submission - Submitted assignments cannot be modified or deleted), '모바일 앱(학생) - Blackboard app' (Mobile App for Students - Blackboard app), '수강 정정 후 다음날 시스템 반영' (System reflection after course correction the next day), and '사이버강의 수강 시 유의사항' (Precautions for Cyber Class Enrollment).
- 도구 (Tools):** A list of tools including '공지사항' (Notice), '캘린더' (Calendar), '나의 성적' (My Grades), '이메일 보내기' (Send Email), '개인 정보' (Personal Information), '교육목표' (Educational Objectives), and 'Application Authorization'.

Below the main content area, there is a section for '아주Bb에 관한 새로운 소식을 알려드립니다.' (We will let you know about new news about Ajou Bb.) with a list of 5 items, including '아주Bb 학습분석차트, SMS/조교등록 기능 테스트 안내' (Ajou Bb Learning Analysis Chart, SMS/TA Registration Function Test Guide), 'OS X El Capitan(safari 11.1) Chrome 사용 안내' (OS X El Capitan(safari 11.1) Chrome Usage Guide), '학생용 Bb 가이드 (1p) 안내' (Student Bb Guide (1p) Guide), 'Qwickly+ 연동 안내 (18.02.20)' (Qwickly+ Integration Guide (18.02.20)), and '시스템 개선판 안내(18.02.20)' (System Improvement Version Guide(18.02.20)).

On the right side, there is a 'Bb SUPPORT' section with links to '교수용 가이드(PDF)' (Professor's Guide(PDF)), 'Hello 아주Bb 교육 자료(기초)' (Hello Ajou Bb Education Material(Basic)), 'Hello 아주Bb 교육 자료(중급)' (Hello Ajou Bb Education Material(Intermediate)), '학생용 가이드(PDF)' (Student's Guide(PDF)), '과제제출 방법 안내' (Assignment Submission Method Guide), '1page Quick Guide', '연락처: 031-219-1865, 3608', '교수 - 질의응답(Q&A) 바로가기' (Professor - Q&A Shortcut), and '학생 - 질의응답(Q&A) 바로가기' (Student - Q&A Shortcut).